



إمارات تاكس EMARATAX

إدارة ملف تعريف المستخدم الإلكتروني - دليل المستخدم

التاريخ: نوفمبر 2023

النسخة 2.0

خاص و سري

تحتوي هذه الوثيقة على معلومات سرية ومملوكة للهيئة الاتحادية للضرائب. يعد أي نشر أو توزيع أو نسخ أو استخدام أو اعتماد على المعلومات السرية والمملوكة الواردة في هذه الوثيقة غير مصرح به وممنوع منعاً باتاً.



معلومات ضبط الوثيقة

ضبط نسخة الوثيقة

رقم النسخة	التاريخ	إعداد/مراجعة	ملاحظات
1.0	01 أكتوبر 2022	الهيئة الاتحادية للضرائب	دليل المستخدم لبوابة إمارات تاكس

المرفقات

يرجى الاطلاع أدناه على قائمة بأدلة المستخدم التي يمكنك الرجوع إليها:

الرقم	اسم دليل المستخدم	الوصف
1	التسجيل كمستخدم إلكتروني	تم إعداد هذا الدليل لمساعدتك في التنقل عبر الموقع الإلكتروني للهيئة الاتحادية للضرائب وإنشاء حساب إمارات تاكس لدى الهيئة.
2	إدارة ملف المستخدم الإلكتروني	تم إعداد هذا الدليل لإلزامك بعملية تسجيل الدخول وأنواع المستخدمين ووظائف نسيان كلمة السر وتعديل ملف المستخدم الإلكتروني.
3	تحويل المستخدم	تم إعداد هذا الدليل لإلزامك بتعاريف ووظائف مدير الحساب والمستخدم الإلكتروني وحساب الشخص الخاضع للضريبة.
4	لوحة متابعة الشخص الخاضع للضريبة	تم إعداد هذا الدليل لمساعدة مستخدمي "الشخص الخاضع للضريبة" الواردين أدناه في التنقل عبر لوحة المتابعة الخاصة بهم في بوابة إمارات تاكس الخاصة بالهيئة الاتحادية للضرائب: <ul style="list-style-type: none"> الشخص المسجل لأغراض ضريبة القيمة المضافة. الشخص المسجل لأغراض الضريبة الانتقائية. الشخص الخاضع للضريبة غير المسجل. المجموعة الضريبية. أمين المستودع. شركات تخليص ضريبة القيمة المضافة. شركات تخليص الضريبة الانتقائية.
5	ربط رقم التسجيل الضريبي مع عنوان البريد الإلكتروني	تم إعداد هذا الدليل لمساعدتك في التنقل عبر الموقع الإلكتروني للهيئة الاتحادية للضرائب بهدف ربط رقم التسجيل الضريبي مع عنوان البريد الإلكتروني الجديد.



التنقل عبر إمارات تاكس

تتوفر علامات التبويب والأزرار التالية لمساعدتك في التنقل خلال هذه العملية:

الزر	الوصف
في البوابة	
 نوع المستخدم	يستخدم هذا الزر للتبديل بين الشخصيات المختلفة ضمن ملف المستخدم، مثل الشخص الخاضع للضريبة والوكيل الضريبي ومصلحة الضرائب والممثل القانوني وغيرهم.
	يستخدم هذا الزر لتمكين ميزة تحويل النص إلى كلام في البوابة.
English عربي	يستخدم هذا الزر للتبديل بين النسختين الإنجليزية والعربية من البوابة.
	يستخدم هذا الزر لتخفيض، إعادة ضبط، وزيادة دقة الشاشة لمواجهة المستخدم الخاصة بالبوابة.
 إدارة الحساب	يستخدم هذا الزر لإدارة تفاصيل ملف المستخدم، مثل الاسم، عنوان البريد الإلكتروني المسجل، رقم الهاتف المحمول المسجل، وكلمة المرور.
 تسجيل الخروج	يستخدم هذا الزر لتسجيل الخروج من البوابة.
في طلب الإجراء	
	يستخدم هذا الزر للانتقال إلى القسم السابق من نموذج الإدخال.
	يستخدم هذا الزر للانتقال إلى القسم التالي من نموذج الإدخال.
	يستخدم هذا الزر لحفظ الطلب كمسودة، بحيث يمكن إكماله لاحقاً.
	تقدم هذه القائمة في الأعلى نظرة عامة على الأقسام المختلفة داخلها. يجب إكمال جميع الأقسام من أجل تقديم الطلب للمراجعة. يتم تمييز القسم الحالي باللون الأزرق، ويتم تمييز الأقسام المكتملة باللون الأخضر مع إشارة (✓).

تقدم الهيئة الاتحادية للضرائب مجموعة من الخدمات الإلكترونية الشاملة والمتميزة بهدف إتاحة الفرصة للأشخاص الخاضعين للضريبة للاستفادة من هذه الخدمات بأفضل الطرق وأبسطها. للحصول على مزيد من المعلومات حول هذه الخدمات، انقر [هنا](#).



- 2..... معلومات ضبط الوثيقة
- 2..... المرفقات
- 3..... التنقل عبر إمارات تاكس
- تقدم الهيئة الاتحادية للضرائب مجموعة من الخدمات الإلكترونية الشاملة والمتميزة بهدف إتاحة الفرصة للأشخاص الخاضعين للضريبة للاستفادة من هذه الخدمات بأفضل الطرق وأبسطها. للحصول على مزيد من المعلومات حول هذه الخدمات، انقر هنا. 3.....
- 5..... المقدمة
- 6..... تسجيل الدخول في إمارات تاكس
- 8..... المصادقة الثنائية
- 8..... إذا كنت قد اخترت مسبقاً المصادقة الثنائية
- 9..... إذا لم تقم باختيار المصادقة الثنائية
- 10..... باستخدام الهوية الرقمية
- 11..... نسيت كلمة المرور
- 14..... الحساب المرحّل - إعادة تعيين كلمة المرور
- 16..... أنواع المستخدمين
- 19..... تعديل ملف تعريف المستخدم الإلكتروني
- 21..... تغيير اسم المستخدم في ملف تعريف المستخدم
- 22..... تغيير عنوان البريد الإلكتروني المسجل
- 26..... تغيير رقم الهاتف المحمول المسجل
- 29..... تغيير كلمة المرور
- 31..... تفعيل تسجيل الدخول باستخدام كلمة المرور لمرة واحدة
- 33..... إلغاء تفعيل تسجيل الدخول باستخدام كلمة المرور لمرة واحدة



المقدمة



تم إعداد هذا الدليل لإيضاح عملية تسجيل الدخول وأنواع المستخدمين، واسترجاع كلمة المرور، والتعديل على خصائص ملف تعريف المستخدم الإلكتروني.



تسجيل الدخول في إمارات تاكس

إمارات تاكس
EMARATAX

هل أنت مستخدم حالي للخدمات الإلكترونية؟

إذا كان لديك حساب حالي لدى الهيئة الاتحادية للضرائب، ستحتاج إلى إعادة تعيين كلمة المرور الخاصة بك قبل أن تتمكن من تسجيل الدخول إلى منصة إمارات تاكس لأول مرة. إذا قمت بإعادة تعيين كلمة المرور الخاصة بك بنجاح، يرجى تسجيل الدخول إلى إمارات تاكس باستخدام بيانات الدخول الجديدة الخاصة بك.

[إعادة تعيين كلمة المرور هنا](#)

تسجيل الدخول باستخدام البريد الإلكتروني الخاص بك

عنوان البريد الإلكتروني
a_r_mahmoud@gmail.com

كلمة السر

[نسييت كلمة المرور الخاصة بك؟](#)

أدخل رمز التحقق
499795

تسجيل الدخول

ليس لديك حساب؟

إذا لم تكن مسجلاً، يرجى التسجيل هنا

التسجيل

هل لديك أي استفسارات عن النظام الجديد؟
نظرا إلى استنساخ الصفحة

موقعنا: مجلس شركة الإمارات للاستثمار العقاري - ص. 2440، أبوظبي، الإمارات

روابط أخرى: ما الجديد، الأسئلة الشائعة

روابط سريعة: Ra.gov.ae، قائمة المستندات

الهيئة الاتحادية للضرائب
FEDERAL TAX AUTHORITY

- يمكنك تسجيل الدخول إلى حساب إمارات تاكس باستخدام بيانات تسجيل الدخول الخاصة بك أو باستخدام بطاقة مرور دولة الإمارات العربية المتحدة (UAE Pass) إذا لم يكن لديك حساب إمارات تاكس، فيمكنك تسجيل حساب من خلال النقر على زر "التسجيل". إذا نسييت كلمة المرور الخاصة بك، فيمكنك استخدام ميزة "نسييت كلمة المرور" لإعادة ضبطها.
- إذا قمت بتسجيل الدخول باستخدام عنوان بريدك الإلكتروني المسجل وكلمة المرور، فسيتم عرض لوحة متابعة المستخدم الإلكتروني لإمارات تاكس عند النجاح في تسجيل الدخول. إذا اخترت خاصية التحقق المزدوج، فسيتم عليك إدخال كلمة المرور لمرة واحدة التي ستلقاها عبر البريد الإلكتروني المسجل ورقم هاتفك المحمول لتسجيل الدخول بنجاح.
- إذا كنت ترغب في تسجيل الدخول من خلال بطاقة مرور دولة الإمارات العربية المتحدة (UAE Pass)





هل أنت مستخدم حالي للخدمات الإلكترونية؟

إذا كان لديك حساب حالي لدى الهيئة الاتحادية للضرائب، ستحتاج إلى إعادة تعيين كلمة المرور الخاصة بك قبل أن تتمكن من تسجيل الدخول إلى منصة إمارات تـاـكـس لأول مرة. إذا قمت بإعادة تعيين كلمة المرور الخاصة بك بنجاح، يرجى تسجيل الدخول إلى إمارات تـاـكـس باستخدام بيانات الدخول الجديدة الخاصة بك.

[إعادة تعيين كلمة المرور من هنا](#)

تسجيل الدخول باستخدام البريد الإلكتروني الخاص بك

عنوان البريد الإلكتروني
a_r_ahman@gmail.com

كلمة السر

[نسيت كلمة المرور الخاصة بك؟](#)

أدخل رمز التحقق
499795

تسجيل الدخول

ليس لديك حساب؟

إذا لم تكن مسجلاً ، يرجى التسجيل هنا

التسجيل

هل لديك أي استفسارات عن النظام الجديد؟
انقر لأسفل لشاهد

موقعنا: مبنى شرفة إمارات للاستثمار العقاري - ص. 2440 ، أبوظبي ، الإمارات العربية المتحدة

روابط أخرى: ما الجديد | الأسئلة الشائعة

روابط سريعة: 150.gov.ae | قائمة المستندات

الخطوة	الإجراء
(1)	أدخل عنوان بريدك الإلكتروني وكلمة المرور المسجلة لدى الهيئة الاتحادية للضرائب. أدخل رمز الحماية الظاهر على الصفحة. انقر على "تسجيل الدخول" لتسجيل الدخول إلى ملف تعريف حسابك في إمارات تـاـكـس.



المصادقة الثنائية

إذا كنت قد اخترت مسبقاً المصادقة الثنائية



إمارات تاكس
MARATAX

تسجيل الدخول

مرحباً بك في الهيئة الاتحادية للضرائب

الرجاء إدخال رمز التحقق المرسَل إلى عنوان بريدك الإلكتروني / رقم هاتفك المحمول المسجل.

إذا لم تتلق أي بريد إلكتروني بعد دفع دقاتك ، فيرجى التحقق من صندوق البريد الخاص بالبريد الإلكتروني.

الرمز: 2 1 6 4

الرجاء إعادة إدخال رمز التحقق

تتلقى رسالة رمز التحقق في غضون 01:26 دقيقة

استمرار إلغاء

عند اختيار المصادقة الثنائية، ستتم إعادة توجيهك إلى هذه الشاشة عند نجاح عملية التحقق. سيتم إرسال كلمة مرور لمرة واحدة إلى عنوان بريدك الإلكتروني المسجل ورقم الهاتف المحمول المسجل الذي تم التحقق منه. إذا لم يتم التحقق من رقم الهاتف المحمول، فسيتم إرسال كلمة المرور لمرة واحدة إلى عنوان بريدك الإلكتروني المسجل فقط.



إمارات تاكس
MARATAX

تسجيل الدخول

مرحباً بك في الهيئة الاتحادية للضرائب

الرجاء إدخال رمز التحقق المرسَل إلى عنوان بريدك الإلكتروني / رقم هاتفك المحمول المسجل.

إذا لم تتلق أي بريد إلكتروني بعد دفع دقاتك ، فيرجى التحقق من صندوق البريد الخاص بالبريد الإلكتروني.

الرمز: 2 1 6 8

الرجاء إعادة إدخال رمز التحقق

تتلقى رسالة رمز التحقق في غضون 01:23 دقيقة

استمرار إلغاء

1

الخطوة	الإجراء
(1)	أدخل كلمة المرور لمرة واحدة. بعد التحقق بنجاح من كلمة المرور لمرة واحدة، سيتم تسجيل دخولك بنجاح إلى حساب إمارات تاكس الخاص بك. انقر فوق "إعادة إرسال كلمة المرور لمرة واحدة" لتلقي كلمة مرور لمرة واحدة جديدة إذا لزم الأمر.



إذا لم تقم باختيار المصادقة الثنائية

إمارات تاكس
EMARATAX

هل أنت مستخدم حالي للخدمات الإلكترونية؟

إذا كان لديك حساب حالي لدى الهيئة الاتحادية للضرائب، ستحتاج إلى إعادة تعيين كلمة المرور الخاصة بك قبل أن تتمكن من تسجيل الدخول إلى منصة إمارات تاكس. إذا لم تتمكن من إعادة تعيين كلمة المرور الخاصة بك، يرجى تسجيل الدخول إلى إمارات تاكس باستخدام بيانات الدخول الجديدة الخاصة بك.

إعادة تعيين كلمة المرور هنا

تسجيل الدخول باستخدام البريد الإلكتروني الخاص بك

البريد الإلكتروني
a_rashid@gmail.com

كلمة السر

تسجيل كلمة المرور الجديدة (اختياري)
أدخل رمز الأمان
499795 99795

تسجيل الدخول

ليس لديك حساب؟
إذا لم تكن مسجلاً، يرجى التسجيل هنا
التسجيل

هل لديك أي استفسارات عن النظام الجديد؟
يرجى الاتصال بشخصه

موقعنا
مبنى شركة الإمارات للاستثمار العقاري - طر. 2440 - أبوظبي - الإمارات
02-6666666

روابط أخرى
ما الجديد
الأسئلة الشائعة

روابط سريعة
Ita.gov.ae
قائمة المستندات

الهيئة الاتحادية للضرائب
FEDERAL TAX AUTHORITY

الخطوة	الإجراء
(1)	يمكنك أيضًا تسجيل الدخول إلى بوابة إمارات تاكس التابعة للهيئة الاتحادية للضرائب باستخدام الهوية الرقمية. انقر فوق "تسجيل الدخول باستخدام الهوية الرقمية" لتسجيل الدخول إلى إمارات تاكس باستخدام الهوية الرقمية. ستتم إعادة توجيهك إلى صفحة الهوية الرقمية حيث يتعين عليك تقديم بيانات اعتماد تسجيل الدخول الخاصة بالهوية الرقمية. عند تسجيل الدخول بنجاح في الهوية الرقمية، ستتم إعادة توجيهك إلى حساب إمارات تاكس الخاص بك.



باستخدام الهوية الرقمية

إلى أين نريدك أن تذهب؟
EMARATAX

هل أنت مستخدم حالي للخدمات الإلكترونية؟

إذا كان لديك حساب حالي لدى الهيئة الاتحادية للضرائب، ستحتاج إلى إعادة تعيين كلمة المرور الخاصة بك قبل أن تتمكن من تسجيل الدخول إلى منصة إمارات تاكس. إذا لم تكن متأكدًا من كلمة المرور الخاصة بك، فقم بتسجيل الدخول إلى إمارات تاكس باستخدام بوابات الدخول الجديدة الخاصة بك.

[إعادة تعيين كلمة المرور من هنا](#)

تسجيل الدخول باستخدام البريد الإلكتروني الخاص بك

عنوان البريد الإلكتروني
a_rahman@gmail.com

كلمة السر

[نسييت كلمة المرور الخاصة بك؟](#)

أدخل رمز التحقق
499795

تسجيل الدخول

ليس لديك حساب؟

إذا لم تكن مسجلًا، يرجى التسجيل هنا

التسجيل

هل لديك أي استفسارات عن النظام الجديد؟
نرايا استنساخ الصفحة

موقعنا: مبنى شركة الإمارات للاستثمار العقاري، ص. 2440، أبوظبي، الإمارات

روابط أخرى: ما الجديد، الأسئلة الشائعة

روابط سريعة: Ra.gov.ae، قائمة المستندات

الهيئة الاتحادية للضرائب
FEDERAL TAX AUTHORITY

الخطوة	الإجراء
(1)	أدخل عنوان بريدك الإلكتروني وكلمة المرور المسجلة لدى الهيئة الاتحادية للضرائب. أدخل رمز الحماية الظاهر على الصفحة. انقر على "تسجيل الدخول" لتسجيل الدخول إلى ملف تعريف حسابك في إمارات تاكس.



نسيت كلمة المرور



نسيت كلمة المرور

https://taxpayer-ual.tax.gov.ae/sap/bc/ui5_ui5/sap/zmcfl_fmca/index.html?sap-client=200&sap...

Page 12



مرحباً بكم في منصة الهيئة الاتحادية للضرائب إمارات تاكس

هل نسيت كلمة السر

البريد الإلكتروني المسجل

abc@44.gov.ae

رقم الترخيص

010882

010882

ملاحظة

التسجيل

هل لديك حساب مسجل لدينا ؟

تسجيل الحساب

هل لديك أي استفسارات عن النظام الجديد ؟

هنا الأسئلة الشائعة

موقعنا

روابط أخرى

روابط سريعة

الهيئة الاتحادية للضرائب

FEDERAL TAX AUTHORITY

الخطوة	الإجراء
(1)	أدخل عنوان البريد الإلكتروني المسجل لدى الهيئة الاتحادية للضرائب والرمز الأمني. سيتم إرسال رابط إلى عنوان بريدك الإلكتروني المسجل. عند النقر على الرابط، سيتم إعادة توجيهك إلى صفحة يمكنك من خلالها إعادة تعيين كلمة المرور.



الحساب المرحّل - إعادة تعيين كلمة المرور



الحساب المرحّل - إعادة تعيين كلمة المرور



للمستخدمين المرحلين من الخدمات الإلكترونية خاصية "تعيين كلمة مرور جديدة - وهي نفس خاصية هل نسيت كلمة المرور. سيتم إرسال إشعار إعادة تعيين كلمة المرور إلى المستخدمين المرحلين. كما ستظهر أيضًا نافذة مؤقتة في إمارات تاكس تنص على: "إذا كان لديك حساب سبق تسجيل دخوله باستخدام عنوان البريد الإلكتروني المسجل". وتختفي هذه الرسالة بعد أيام قليلة من ظهورها.



أنواع المستخدمين



أنواع المستخدمين



إمارات تاكس
EMARATAX

نوع المستخدم

أنواع المستخدمين

ملف تعريف المستخدم

يرجى تحديد الغرض من استخدام بوابة الخدمات الإلكترونية

الوكالة الضريبية

هو أي كيان قانوني لديه رخصة تجارية لتعمل كمؤسسة ضريبية

وكيل ضريبي للشخص الطبيعي

هو أي شخص مسجل لدى الهيئة ويتم تعيينه نيابة عن شخص آخر لتمثيله أمام الهيئة ومساعدته في الوفاء بالتزاماته الضريبية وممارسة حقوقه الضريبية المرتبطة بهذا الدور

الممثل القانوني

هو مدير شركة أو وصي أو وصي على قاصر أو شخص عاجل أو أمين إيفاء من قبل المحكمة لشركة في حالة الإفلاس، أو أي شخص آخر تم تعيينه قانونياً لتمثيل شخص آخر

الشخص الخاضع للضريبة

هو الشخص الخاضع للضريبة بموجب أحكام قانون الضرائب ذي الصلة

الوكيل التمثيلي للشخص الطبيعي

وكيل الشخص القانوني

خدمات أخرى

المبالغ المستردة الخاصة

متابعة

الخطوة	الإجراء
(1)	تحتوي هذه الصفحة على ملفات تعريف مختلفة للمستخدمين يمكن ربطها بملف تعريف المستخدم المسجل الخاص بك لإجراء عمليات ضريبية مختلفة في إمارات تاكس. يُطلب منك تحديد العملية الضريبية المناسبة التي تنطبق على ملف تعريفك وفقاً لنوع المستخدم.



الهيئة الاتحادية للضرائب
FEDERAL TAX AUTHORITY

English

نوع المستخدم

إمارات تاكس
EMARATAX

arrahman@gmail.com

ملف تعريف المستخدم

يرجى تحديد الغرض من استخدام بوابة الخدمات الإلكترونية

الوكالة الضريبية

هو أي كيان قانوني لديه رخصة تجارية لتعمل كمؤسسة ضريبية

وكيل ضريبي للشخص الطبيعي

هو أي شخص مسجل لدى الهيئة ويتم تعيينه نيابة عن شخص آخر لتمثيله أمام الهيئة ومساكنته في الوفاء بالتزاماته الضريبية وممارسة حقوقه الضريبية المرتبطة

أفراد المهتمين

الممثل القانوني

هو مدير شركة أو وصي أو وصي على قاصر أو شخص عاجل أو أمين إيفاء من قبل المحكمة لشركة في حالة الإفلاس، أو أي شخص آخر تم تعيينه قانونياً لتمثيل شخص آخر

أفراد المهتمين

الشخص الخاضع للضريبة

هو الشخص الخاضع للضريبة بموجب أحكام قانون الضرائب ذي الصلة

الوكيل التمثيلي للشخص الطبيعي

وكيل الشخص القانوني

خدمات أخرى

المبالغ المستردة الخاصة

متابعة 1



الإجراء	الخطوة
بمجرد اختيار ملفات تعريف المستخدمين ذات الصلة والمناسبة لك، انقر على "متابعة" للاستمرار.	(1)



تعديل ملف تعريف المستخدم الإلكتروني




تعديل ملف تعريف المستخدم الإلكتروني

الهيئة الاتحادية للضرائب
FEDERAL TAX AUTHORITY


A+ A A-

English





تسجيل المستخدم


عن ماذا تبحث؟





arahman@gmail.com























































































































































































































































































































الخطوة	الإجراء
(1)	يمكنك من خلال خيار "إدارة الحساب" إدارة تفاصيل ملف تعريف المستخدم لحسابك. انقر على "إدارة الحساب" على الجانب الأيسر من الصفحة.



تغيير اسم المستخدم في ملف تعريف المستخدم

إمارات تـأكـس
MARATAX
arabman@gmail.com

إدارة الحساب

إدارة الحساب

الاسم الأول باللغة الإنجليزية
Abdul

الاسم الأخير باللغة الإنجليزية
Rahman

الاسم الأول باللغة العربية
عبد

الاسم الأخير باللغة العربية
الرحمن

البريد الإلكتروني المسجل
arabman@gmail.com

رقم الهاتف المحمول
+971-675894187

كلمة السر

تفعيل تسجيل الدخول باستخدام رمز التحقق
سوف يتبعك رمز التحقق المرسَل إلى عنوان بريدك الإلكتروني المسجل وإذا لم يتم التحقق منه بعد مع الهيئة الاتحادية للضرائب لتلقي رمز التحقق على هاتفك المحمول

تحرير

تحرير

تحرير

تحرير كلمة المرور

نعم، التفعيل

الخطوة	الإجراء
(1)	يمكنك تغيير اسم المستخدم في ملف تعريف المستخدم من خلال النقر على "تحرير".



تغيير عنوان البريد الإلكتروني المسجل

إمارات تـاـكـس
MARATAX
arabman@gmail.com

إدارة الحساب

إدارة الحساب

الصفحة الرئيسية
الصفحة المستندة الخاصة
خدمات أخرى
مراجعاتي

الاسم الأول باللغة الإنجليزية
Abdul

الاسم الأخير باللغة الإنجليزية
Rahman

الاسم الأول باللغة العربية
عبد

الاسم الأخير باللغة العربية
الرحمن

البريد الإلكتروني المسجل
arabman@gmail.com

رقم الهاتف المحمول
+971-675894187

خدمة المسر

تفعيل لتسجيل الدخول باستخدام رمز التحقق
سوف يتبعك هناك رمز التحقق المرسى الي عنوان بريدك الإلكتروني المسجل وتلك هاتفتك المحمول الذي تم التحقق منه في كل مرة تقوم فيها بتسجيل الدخول الى النظام يرجى التحقق من رقم هاتفك المحمول إذا لم يتم التحقق منه بعد مع الهيئة الاتحادية للضرائب لتلقي رمز التحقق على هاتفك المحمول

تحرير

تحرير

تحرير

تحرير كلمة المرور

تم التحقق

الخطوة	الإجراء
(1)	يمكنك تغيير عنوان بريدك الإلكتروني المسجل بالنقر على "تحرير" في خيار عنوان البريد الإلكتروني المسجل.



الخطوة	الإجراء
(1)	ادخل "عنوان البريد الإلكتروني الجديد" ثم انقر على "إرسال كلمة المرور لمرة واحدة".



الخطوة	الإجراء
(1)	إذا لم يكن "عنوان البريد الإلكتروني الجديد" المدخل غير مسجلاً في منصة إمارات تاكس، فستتلقى كلمة مرور لمرة واحدة. انقر على "موافق" للاستمرار.



إدارة الحساب

إدارة الحساب

تغيير البريد الإلكتروني

البريد الإلكتروني الحالي
arabman@gmail.com

البريد الإلكتروني الجديد
arabman@gmail.com

أرسل رمز التحقق

يرجى إدخال رمز التحقق المرسل على بريدك الإلكتروني للتأكيد

0 8 6 4

تنتهي صلاحية رمز التحقق في غضون 01:03 دقيقة

إذا لم تتلق أي بريد إلكتروني بعد وضع دقاتك ، فيرجى التحقق من صندوق البريد الخاص بالبريد الإلكتروني.

تأكيد / إرسال رمز التحقق

تحديث

العودة

الخطوة	الإجراء
(1)	أدخل كلمة المرور المستلمة على عنوان البريد الإلكتروني الجديد وانقر على "تحديث" لحفظ التغييرات.



تغيير رقم الهاتف المحمول المسجل

إمارات تاكس MARATAX

إدارة الحساب

إدارة الحساب

الاسم الأول باللغة الإنجليزية Abdul

الاسم الأول باللغة العربية عبد

الاسم الأخير باللغة الإنجليزية Rahman

الاسم الأخير باللغة العربية الرحمن

البريد الإلكتروني المسجل arahman@gmail.com

رقم الهاتف المحمول +971-675894187

خلفية الصور

تفعيل تسجيل الدخول باستخدام رمز التحقق

سواء كنت تريد التحقق المرسل اليك فإين يوزك الإختيار المسجل ونام هاتك المحمول الذي تم التحقق منه في كل مرة تقوم فيها بتسجيل الدخول الى النظام يرجى التحقق من رقم هاتك المحمول إذا لم يتم التحقق منه بعد مع الهيئة الاتحادية للضرائب لتلقي رمز التحقق على هاتك المحمول

نعم، التفعيل

الخطوة	الإجراء
(1)	يمكنك تغيير رقم الهاتف المحمول المسجل بالنقر على "تحرير" في خيار رقم الهاتف المحمول المسجل.



إدارة الحساب

إدارة الحساب

تغيير رقم الهاتف المحمول

رقم الهاتف المحمول الحالي: 675594187

رمز الدولة: +971

رقم الهاتف المحمول الجديد: 86773645

رمز الدولة: +971

إرسال رمز التحقق

1

العودة

الخطوة	الإجراء
(1)	ادخل "رقم الهاتف المحمول الجديد" ثم انقر على "إرسال كلمة المرور لمرة واحدة".



إدارة الحساب

تغيير رقم الهاتف المحمول

رقم الهاتف المحمول الحالي: 675894387

رمز الدولة: +971

رقم الهاتف المحمول الجديد: 798773645

رمز الدولة: +971

أدخل رمز التحقق

الرجاء إدخال رمز التحقق المرسل إلى رقم هاتفك المحمول للتأكيد

0 1 1 4

لتلقي مكالمة رمز التحقق في غضون 01:19 دقيقة

إعادة تعيين رمز التحقق

التحديث

العودة

الخطوة	الإجراء
(1)	أدخل كلمة المرور المستلمة على رقم الهاتف المحمول الجديد وانقر على "تحديث" لحفظ التغييرات.

إمارات تاكس

الخطوة	الإجراء
(1)	يمكنك تغيير كلمة المرور من خلال النقر على "تغيير كلمة المرور" في خيار كلمة المرور.



الخطوة	الإجراء
(1)	يمكن من خلال هذا الخيار تحديث كلمة مرور لتسجيل الدخول إلى ملف تعريف المستخدم الخاص بك. أدخل كلمة المرور الحالية وأدخل كلمة المرور الجديدة وفقًا للتعليمات الموضحة. ثم انقر على "تحديث" لحفظ التغييرات.



تفعيل تسجيل الدخول باستخدام كلمة المرور لمرة واحدة

الخطوة	الإجراء
(1)	انقر فوق زر التبديل لتفعيل تسجيل الدخول باستخدام كلمة المرور لمرة واحدة (المصادقة الثنائية لتسجيل الدخول). ستوفر المصادقة الثنائية حماية إضافية لحساب أمارات تاكس الخاص بك. عند النقر فوق زر التبديل لتفعيل تسجيل الدخول باستخدام كلمة المرور لمرة واحدة، ستتم إعادة توجيهك إلى صفحة التحقق. سيتم إرسال كلمة مرور لمرة واحدة إلى عنوان بريدك الإلكتروني المسجل ورقم الهاتف المحمول المسجل الذي تم التحقق منه. إذا لم يتم التحقق من رقم الهاتف المحمول، فسيتم إرسال كلمة المرور لمرة واحدة فقط إلى عنوان بريدك الإلكتروني المسجل.

الخطوة	الإجراء
(1)	أدخل كلمة المرور لمرة واحدة المرسلة إلى عنوان بريدك الإلكتروني المسجل ورقم الهاتف المحمول الذي تم التحقق منه. انقر فوق "تحديث" لحفظ التغييرات.



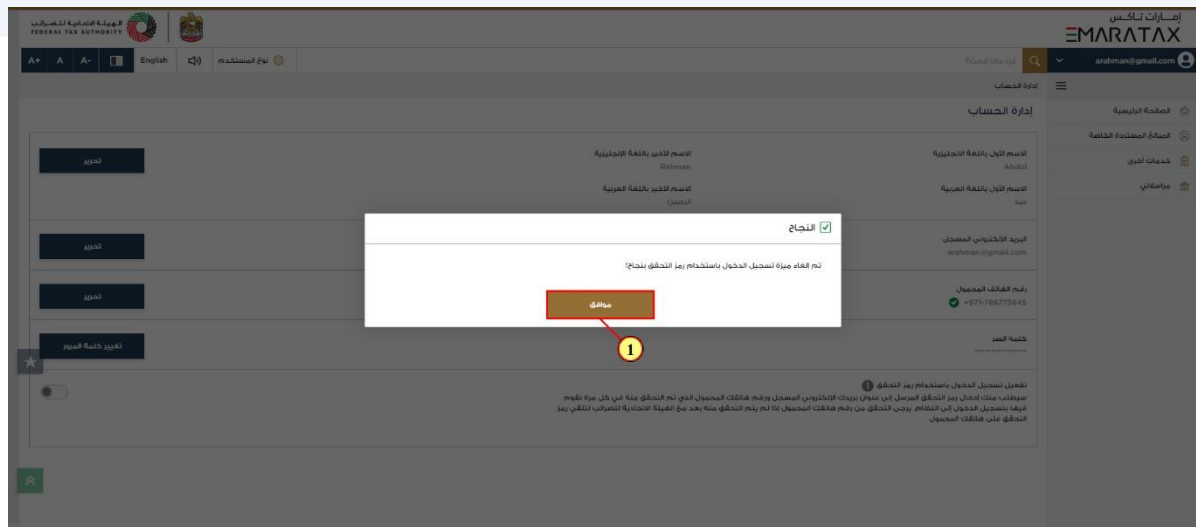
الخطوة	الإجراء
(1)	تظهر بوابة إمارت تاكس نافذة منبثقة تفيد بإتمام العملية للنجاح. انقر فوق "موافق" لإغلاق النافذة المنبثقة. في المرة التالية التي تقوم فيها بتسجيل الدخول إلى إمارت تاكس، بعد التحقق بنجاح من كلمة المرور الخاصة بك، سيطلب منك بالإضافة إلى ذلك التحقق من كلمة المرور لمرة واحدة التي أرسلت إليك عبر عنوان البريد الإلكتروني المسجل ورقم الهاتف المحمول الذي تم التحقق منه. عند التحقق من كلمة المرور لمرة واحدة بنجاح، ستسجل الدخول بنجاح إلى حساب إمارت تاكس الخاص بك.



إلغاء تفعيل تسجيل الدخول باستخدام كلمة المرور لمرة واحدة

الخطوة	الإجراء
(1)	انقر فوق زر التبديل لإلغاء تفعيل تسجيل الدخول باستخدام كلمة المرور لمرة واحدة (المصادقة الثنائية لتسجيل الدخول). سيتم تعطيل المصادقة الثنائية من حساب إمارات تـا كـس الخاص بك. عند النقر فوق زر التبديل لإلغاء تفعيل تسجيل الدخول باستخدام كلمة المرور لمرة واحدة، ستتم إعادة توجيهك إلى صفحة التحقق. سيتم إرسال كلمة مرور لمرة واحدة إلى عنوان بريدك الإلكتروني المسجل ورقم الهاتف المحمول المسجل الذي تم التحقق منه. إذا لم يتم التحقق من رقم الهاتف المحمول، فسيتم إرسال كلمة المرور لمرة واحدة فقط إلى عنوان بريدك الإلكتروني المسجل.

الخطوة	الإجراء
(1)	أدخل كلمة المرور لمرة واحدة المرسل إلى عنوان بريدك الإلكتروني المسجل ورقم الهاتف المحمول الذي تم التحقق منه. انقر فوق "تحديث" لحفظ التغييرات.



الخطوة	الإجراء
(1)	تظهر بوابة إمارات تاكس نافذة منبثقة تفيد بإتمام العملية للنجاح. انقر فوق "موافق" لإغلاق النافذة المنبثقة. في المرة التالية التي تقوم فيها بتسجيل الدخول إلى إمارات تاكس، بعد التحقق بنجاح من كلمة المرور الخاصة بك، سيتم تسجيل الدخول إلى حساب إمارات تاكس الخاص بك. لن يُطلب منك تقديم المصادقة الثنائية لكلمة المرور لمرة واحدة.



شكراً لكم